Bosna i Hercegovina
Federacija Bosne i Hercegovine
Federalni zavod za statistiku

KANTON SARAJEVO U BROJKAMA

Sarajevo, 2016

UDK 311.314 (497,6)

Bosna i Hercegovina
Federacija Bosne i Hercegovine
FEDERALNI ZAVOD ZA STATISTIKU

KANTON SARAJEVO
U BROJKAMA

Sarajevo, 2016

Izdaje Federalni zavod za statistiku, Zelenih beretki 26, 71000 Sarajevo

Telefon/Phone/Faks: +387 33 22 61 51
Elektronska pošta/E-mail:fedstat@fzs.gov.ba
Internetska stranica/Web site: http://www.fzs.ba

Odgovara: Dr Emir Kremić, direktor

Podatke pripremila: Mevla Softić

Molimo korisnike da prilikom korišćenja podataka navedu izvor

Štampano/Tiskano u 100 primjeraka

Obavijesti daje Odsjek za odnose s javnošću i biblioteka
Telefon/Phone: +387 33 407 019
Pretplata publikacija: +387 33 407 020

PREDGOVOR

Izdavanjem ove publikacije Federalni zavod za statistiku nastavlja sa objavljivanjem godišnjih podataka iz različitih statističkih oblasti za područje kantona i općina.

Podaci su rezultat statističkih istraživanja koje je proveo Federalni zavod za statistiku na osnovu Zakona o statistici u Federaciji Bosne i Hercegovine ("Službene novine Federacije BiH", br. 63/03 i 9/09) i Plana provođenja statističkih istraživanja od interesa za Federaciju BiH za 2015. godinu ("Službene novine Federacije BiH", br. 39/15).

Pored podataka koji su rezultat redovnih/redovitih statističkih istraživanja Federalnog zavoda za statistiku, u ovoj publikaciji dati su i podaci drugih institucija koje su uključene u statistički sistem/sustav Federacije BiH.

Nadamo se da će vam ova publikacija biti od koristi u vašem svakodnevnom radu.

Federalni zavod za statistiku će sa zahvalnošću primiti sve vaše primjedbe i prijedloge koje će doprinijeti poboljšanju ove kao i drugih naših statističkih publikacija.

U Sarajevu, juni 2016. godine

Direktor

Dr Emir Kremić

S A D R Ž A J

1. GEOGRAFSKI I METEOROLOŠKI PODACI ---------- **7**

2. REGISTAR ---------- **10**

3. STANOVNIŠTVO ---------- **13**

4. ZAPOSLENOST, PLAĆE I NEZAPOSLENOST---------- **15**

5. INVESTICIJE ---------- **17**

6. POLJOPRIVREDA, ŠUMARSTVO I RIBOLOV ---------- **19**

7. INDUSTRIJA ---------- **22**

8. GRAĐEVINARSTVO ---------- **23**

9. PRIJEVOZ I SKLADIŠTENJE ---------- **24**

10. VANJSKA TRGOVINA---------- **25**

11. TURIZAM ---------- **26**

12. OBRAZOVANJE ---------- **27**

13. KULTURA I UMJETNOST---------- ---------- **33**

14. SOCIJALNI RAD ---------- **34**

15. PRAVOSUĐE ---------- **35**

SKRAĆENICE/KRATICE

ha	hektar
hilj./tis.	hiljada/tisuća
hl	hektolitar
kg	kilogram
KM	konvertibilna marka
km	kilometar
km^2	kvadratni kilometar
KV	kvalificirani (radnik)
kW	kilovat
l	litra
m	metar
m^2	kvadratni metar
m^3	kubni/kubični metar
mil.	milion
NKV	nekvalificirani (radnik)
NSS	niža stručna sprema
PKV	polukvalificirani (radnik)
KD	Klasifikacija djelatnosti
SMTK	Standardna međunarodna trgovinska klasifikacija
SSS	srednja stručna sprema
t	tona
VKV	visokokvalificirani (radnik)
VSS	visoka stručna sprema
VŠS	viša stručna sprema

ZNAKOVI

-	nema pojave
...	ne raspolaže se podatkom
0	podatak je manji od 0,5 upotrijebljene jedinice mjere
0	prosjek
1)	oznaka za napomenu
*	ispravljen podatak

GEOGRAFSKI I METEOROLOŠKI PODACI

UKUPNA POVRSINA cca km²

Bosna i Hercegovina	51.209,2
Federacija Bosne i Hercegovine	26.110,5
Kanton Sarajevo	1.276,9

NADMORSKA VISINA I POVRŠINE OPĆINA

		Šifra općine	Nadmorska visina, m	Površina cca km2
1.	Centar Sarajevo	10839	532	33,0
2.	Hadžići	10847	546	273,3
3.	Ilidža	11550	503	143,4
4.	Ilijaš	10863	450	308,6
5.	Novi grad Sarajevo	10871	507	47,2
6.	Novo Sarajevo	11568	519	9,9
7.	Stari grad Sarajevo	11584	541	51,4
8.	Trnovo	11592	816	338,4
9.	Vogošća	10928	500	71,7

PLANINE I PLANINSKI VRHOVI VEĆI OD 1500 METARA NADMORSKE VISINE

	Nadmorska visina	Vrh se nalazi na teritoriji općine
Treskavica	2088	Trnovo
Bjelašnica	2067	Trnovo
Trebević	1629	Sarajevo
Ozren	1534	Sarajevo
Igman	1647	Hadžići, Ilidža
Ivan Planina	1534	Hadžići, Konjic, Kreševo

GODIŠNJE VRIJEDNOSTI VAŽNIJIH METEOROLOŠKIH POJAVA [1)]

	2011	2012	2013	2014	2015
SREDNJE GODIŠNJE VRIJEDNOSTI					
Pritisak/tlak zraka, mb	944,9	943,1	942,2	942,3	944,6
Temperatura zraka, °C	10,5	11,1	11,2	11,7	10,9
Relativna vlažnost zraka, %	67	64	68	71	69
Oblačnost (osmina)	4	4	5	5	4,6
GODIŠNJE VRIJEDNOSTI					
Apsolutna max. temperatura zraka, °C	37,9	38,3	37,7	33,7	38,0
Apsolutna min.temperatura zraka, °C	-10,3	-19,0	-10,9	-10,7	-16,5
Količina padavina, l/m²	692,0	928,1	931,7	1082,7	766,3
Broj dana sa padavinama, ≥ 0,1 mm	144	150	163	123	150
Broj dana sa snježnim pokrivačem, ≥ 1 cm	63	99	50	18	56
Maksimalna visina snježnog pokrivača, cm	28	107	34	28	42
Trajanje sijanja sunca (sati)	2055,4	2077,7	1.950,0	1773,2	1.945,5

1) Podaci se odnose na meteorološku stanicu Sarajevo

VAŽNIJE METEOROLOŠKE POJAVE ZABILJEŽENE U PERIODU 1951.-2015.

	Srednje vrijednosti				Apsolutne vrijednosti			
	Godiš. Temp. zraka (oC)	Zimska temp. zraka (oC)	Ljetna temp. zraka (oC)	Godiš. sume oborina (l/m2)	Max. Temp. zraka (oC)	Datum	Mini-malna temp. zraka (oC)	Datum
Bjelašnica	1,5	-5,9	9,5	1.155	24,3	24.8.2007	-29,2	22.1.1963.
Ivan Sedlo	7,6	-1,2	16,2	1.467	35,5	24.8.2007	-26,2	12.1.1985.
Sarajevo	9,9	0,6	18,8	937	38,8	23.8.2007	-22,0	26.1.1954.

TEMPERATURE ZRAKA U 2015. I ZA RAZDOBLJE 1961-1990

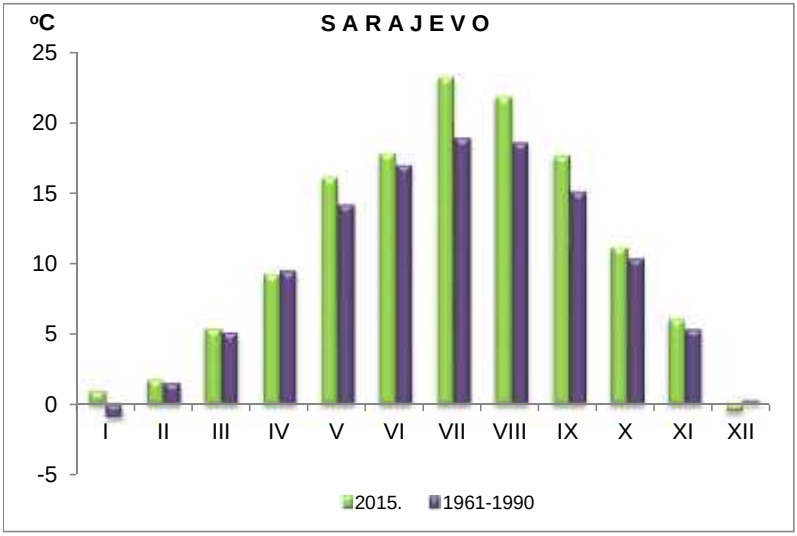

KOLIČINE PADAVINA U 2015 I ZA RAZDOBLJE 1961 -1990

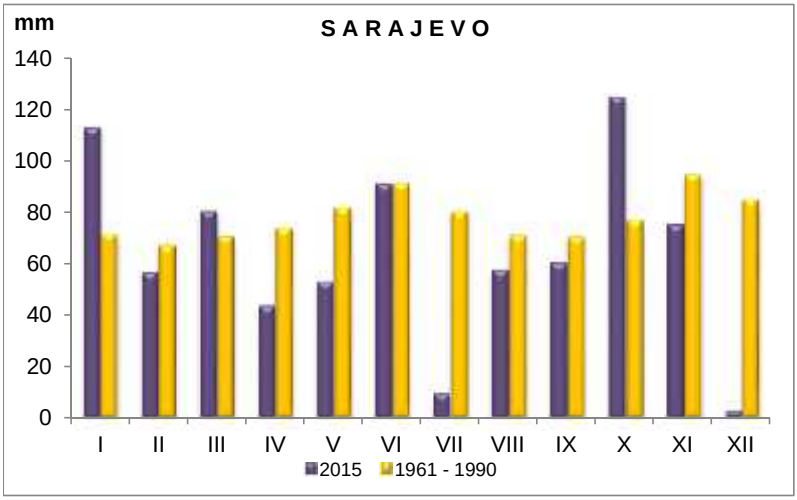

REGISTRIRANI POSLOVNI SUBJEKTI PREMA

Općina	Ukupno	Područje								
		A	B	C	D	E	F	G	H	I
										Pravne
Ukupno	**15721**	**97**	**16**	**992**	**57**	**49**	**741**	**4153**	**409**	**439**
Hadžići	4526	18	6	154	23	7	142	887	48	143
Ilidža	412	18	-	66	2	4	27	101	20	4
Ilijaš	2493	18	6	244	5	7	165	882	93	63
Centar Sarajevo	317	14	1	46	1	5	13	64	17	3
Novi Grad Sarajevo	2706	8	1	172	3	15	155	909	152	46
N.Sarajevo	3125	9	1	150	14	8	164	816	47	77
Stari Grad Sarajevo	1528	5	1	88	7	1	47	300	16	90
Trnovo	45	3	-	-	-	1	1	1	1	3
Vogošća	569	4	-	72	2	1	27	193	15	10
										Dijelovi pravnih
Ukupno	**6567**	**16**	**2**	**241**	**4**	**43**	**56**	**3362**	**222**	**542**
Hadžići	1483	3	-	31	-	6	16	724	41	169
Ilidža	256	6	1	15	-	2	-	107	5	16
Ilijaš	1160	1	1	42	2	10	18	637	41	76
Centar Sarajevo	188	1	-	12	-	2	1	76	8	16
Novi Grad Sarajevo	1354	2	-	50	-	6	9	783	69	85
N.Sarajevo	1154	2	-	47	2	6	9	600	28	76
Stari Grad Sarajevo	632	-	-	24	-	7	2	284	20	76
Trnovo	34	1	-	-	-	1	-	7	-	9
Vogošća	306	-	-	20	-	3	1	144	10	19
										Obrt
Ukupno	**10590**	**384**	**2**	**1583**	**3**	**2**	**420**	**2061**	**1487**	**1689**
Hadžići	2197	23	-	253	-	1	57	358	255	374
Ilidža	424	50	-	52	2	1	29	126	43	66
Ilijaš	1325	36	-	155	-	-	66	375	176	229
Centar Sarajevo	350	80	-	43	1	-	14	85	20	60
Novi Grad Sarajevo	2403	69	2	314	-	-	142	555	404	305
N. Sarajevo	1692	12	-	188	-	-	45	286	218	317
Stari Grad Sarajevo	1706	19	-	523	-	-	43	195	304	264
Trnovo	77	46	-	1	-	-	1	-	17	7
Vogošća	416	49	-	54	-	-	23	81	50	67

PODRUČJIMA KD BiH 2010 I OPĆINAMA, stanje 31.12.2015

djelatnosti											
J	K	L	M	N	O	P	Q	R	S	T	U
osobe											
597	**162**	**480**	**1673**	**496**	**313**	**293**	**268**	**1082**	**3377**	**-**	**27**
230	64	104	672	158	123	78	89	354	1216	-	10
4	1	17	17	6	20	10	5	30	60	-	-
64	5	156	175	92	25	32	32	134	295	-	-
1	-	18	9	5	20	9	5	26	60	-	-
83	24	62	200	63	35	46	31	204	495	-	2
162	48	71	433	94	43	73	59	161	686	-	9
42	19	34	136	68	28	31	37	114	458	-	6
-	-	-	-	1	7	1	3	7	16	-	-
11	1	18	31	9	12	13	7	52	91	-	-
osoba											
46	**271**	**39**	**94**	**183**	**98**	**97**	**111**	**606**	**534**	**-**	**-**
12	66	7	23	47	23	21	26	104	164	-	-
2	15	-	1	4	11	8	6	35	22	-	-
6	35	10	18	38	20	17	7	112	69	-	-
-	11	-	5	1	1	8	4	25	17	-	-
9	44	13	16	28	2	8	26	126	78	-	-
13	55	5	18	29	20	11	18	114	101	-	-
4	27	3	9	27	8	22	13	58	48	-	-
-	-	-	-	1	1	-	5	1	8	-	-
-	18	1	4	8	12	2	6	31	27	-	-
219	**36**	**33**	**1012**	**205**	**-**	**50**	**293**	**94**	**1015**	**2**	**-**
63	13	13	443	39		13	89	24	177	2	-
4	1	-	8	3	-	2	4	1	32	-	-
10	4	4	60	25	-	8	36	3	138	-	-
1	3	-	8	1	-	3	5	-	26	-	-
71	9	3	173	55	-	11	37	20	233	-	-
48	5	8	182	49	-	8	80	15	231	-	-
19	1	4	108	25	-	3	35	26	137	-	-
-	-	-	-	4	-	-	-	-	1	-	-
3	-	1	30	4	-	2	7	5	40	-	-

REGISTAR

REGISTRIRANI POSLOVNI SUBJEKTI PREMA PODRUČJIMA KD BiH 2010, stanje 31.12.2015.

	Pravne osobe	Dijelovi pravnih osoba	Obrt
UKUPNO	**15721**	**6567**	**10590**
A Poljoprivreda, šumarstvo i ribarstvo	97	16	384
B Vađenje ruda i kamena	16	2	2
C Prerađivačka industrija	992	241	1583
D Proizvodnja i snabdjevanje/opskrba električnom energijom, plinom, parom i klimatizacija	57	4	3
E Snabdjevanje/opskrba vodom; uklanjanje otpadnih voda, upravljanje otpadom te djelatnosti sanacije okoliša	49	43	2
F Građevinarstvo	741	56	420
G Trgovina na veliko i malo; popravak moptornih vozila i motocikla	4153	3362	2061
H Prijevoz i skladištenje	409	222	1487
I Djelatnosti pružanja smještaja te priprema i usluživanja hrane (hotelijerstvo iugostiteljstvo)	439	542	1689
J Informacije i komunikacije	597	46	219
K Finansijske djelatnosti i djelatnosti osiguranja	162	271	36
L Poslovanje nekretninama	480	39	33
M Stručne, naučne i tehničke djelatnosti	1673	94	1012
N Administrativne i pomoćne uslužne djelatnosti	496	183	205
O Javna uprava i odbrana; obavezno socijalno osigur.	313	98	-
P Obrazovanje	293	97	50
Q Djelatnosti zdravstvene i socijalne zaštite	268	111	293
R Umjetnost, zabava i rekreacija	1082	606	94
S Ostale uslužne djelatnosti	3377	534	1015
T Djelatnosti domaćinstva kao poslodavca; djelatnosti domaćinstva koja proizvode različita dobra i obavljaju različite usluge za vlastite potrebe	-	-	2
U Djelatnosti vanteritorijalnih organizacija i organa	27	-	-

STAROSNA STRUKTURA STANOVNIŠTVA , procjena

Općina	Ukupno	0-14	15-64	65 i više
stanje 30.06. 2013. godine				
Ukupno	**442.669**	**69.980**	**299.970**	**72.719**
Centar Sarajevo	68.933	9.679	46.338	12.916
Hadžići	22.777	4.259	15.580	2.938
Ilidža	61.160	10.789	41.267	9.104
Ilijaš	19.590	4.280	12.398	2.912
Novi Grad Sarajevo	125.626	19.225	87.692	18.709
Novo Sarajevo	73.820	10.262	48.845	14.713
Stari Grad Sarajevo	42.031	6.498	28.470	7.063
Trnovo	2.850	197	1.817	836
Vogošća	25.882	4.791	17.563	3.528
stanje 30.06. 2014. godine				
Ukupno	**444.851**	**70.412**	**301.456**	**72.983**
Centar Sarajevo	68.711	9.648	46.189	12.874
Hadžići	22.983	4.298	15.720	2.965
Ilidža	62.572	11.038	42.220	9.314
Ilijaš	19.874	4.342	12.578	2.954
Novi Grad Sarajevo	126.179	19.310	88.078	18.791
Novo Sarajevo	73.749	10.252	48.798	14.699
Stari Grad Sarajevo	41.749	6.454	28.279	7.016
Trnovo	2.628	182	1.675	771
Vogošća	26.406	4.888	17.919	3.599
stanje 30.06. 2015. godine				
Ukupno	**446.853**	**70.786**	**302.815**	**73.252**
Centar Sarajevo	68.487	9.617	46.038	12.832
Hadžići	23.129	4.325	15.820	2.984
Ilidža	63.599	11.219	42.913	9.467
Ilijaš	20.097	4.391	12.719	2.987
Novi Grad Sarajevo	126.708	19.391	88.447	18.870
Novo Sarajevo	73.862	10.268	48.873	14.721
Stari Grad Sarajevo	41.595	6.430	28.175	6.990
Trnovo	2.529	175	1.612	742
Vogošća	26.847	4.970	18.218	3.659

PRIRODNO KRETANJE STANOVNIŠTVA PO MJESTU PREBIVALIŠTA

Općina	Ukupno rođeni	Živorođeni			Mrtvo-rođeni	Mjesto porođaja		
		ukupno	po spolu			u zdrav-stvenoj ustanovi	na drugom mjestu	
			muški	ženski			sa stru-čnom pomoći	bez stručne pomoći
2010	**4.720**	**4.704**	**2.423**	**2.281**	**16**	**4.704**	**-**	**-**
2011	**4.745**	**4.722**	**2.411**	**2.311**	**23**	**4.717**	**5**	**-**
2012	**4.701**	**4.682**	**2.465**	**2.217**	**19**	**4.675**	**6**	**1**
2013	**4.568**	**4.550**	**2.305**	**2.245**	**18**	**4.546**	**4**	**-**
2014	**4.585**	**4.566**	**2.355**	**2.211**	**19**	**4.564**	**2**	**-**
2015	**4.846**	**4.619**	**2.304**	**2.315**	**27**	**4.618**	**1**	**-**
Centar Sarajevo	630	623	331	292	7	623	-	-
Hadžići	260	258	124	134	2	258	-	-
Ilidža	770	768	401	367	2	768	-	-
Ilijaš	297	296	143	153	1	296	-	-
Novi Grad Sarajevo	1.278	1.273	613	660	5	1.272	1	-
Novo Sarajevo	705	701	331	370	4	701	-	-
Stari Grad Sarajevo	393	389	201	188	4	389	-	-
Trnovo	10	10	5	5	-	10	-	-
Vogošća	303	301	155	146	2	301	-	-

PRIRODNO KRETANJE STANOVNIŠTVA PO MJESTU PREBIVALIŠTA

	Umrli			Od toga		Broj sklop-ljenih brakova	Broj razve-denih brakova
	ukupno	po spolu		umrla dojenčad	nasilne smrti		
		muški	ženski				
2010	**4.137**	**2.073**	**2.064**	**31**	**115**	**2.782**	**101**
2011	**4.119**	**2.086**	**2.053**	**24**	**92**	**2.655**	**250**
2012	**4.267**	**2.101**	**2.166**	**31**	**97**	**2.497**	**88**
2013	**4.031**	**1.976**	**2.055**	**32**	**88**	**2.453**	**231**
2014	**4.215**	**2.110**	**2.105**	**28**	**73**	**2.600**	**139**
2015	**4.469**	**2.197**	**2.272**	**32**	**69**	**2.664**	**295**
Centar Sarajevo	763	390	373	7	7	437	44
Hadžići	216	103	113	2	5	175	11
Ilidža	625	311	314	4	13	402	46
Ilijaš	212	101	111	4	3	158	6
Novi Grad Sarajevo	1.136	547	589	4	16	651	87
Novo Sarajevo	764	365	399	4	12	416	52
Stari Grad Sarajevo	485	253	232	5	8	220	19
Trnovo	41	21	20	-	2	12	2
Vogošća	227	106	121	2	3	193	18

ZAPOSLENOST, NEZAPOSLENOST I PLAĆE

ZAPOSLENOST I PLAĆE PREMA PODRUČJIMA KD BiH 2010

	Prosječan broj zaposlenih		Prosječna neto plaća, KM	
	2014	2015	2014	2015
UKUPNO	**125.184**	**126.609**	**1.036**	**1024**
A Poljoprivreda, šumarstvo i ribarstvo	909	856	867	827
B Vađenje ruda i kamena	141	118	794	861
C Prerađivačka industrija	12.945	12.830	737	726
D Proizvodnja i snabdjevanje/opskrba električnom energijom, plinom, parom i klimatizacija	2.013	1.982	1.502	1516
E Snabdjevanje/opskrba vodom; uklanjanje otpadnih voda, upravljanje otpadom te djelatnosti sanacije okoliša	2.391	2.379	889	893
F Građevinarstvo	6.596	5.910	687	670
G Trgovina na veliko i malo; popravak moptornih vozila i motocikla	24.007	23.548	747	743
H Prijevoz i skladištenje	7.611	7.710	1.017	998
I Djelatnosti pružanja smještaja te priprema i usluživanja hrane (hotelijerstvo iugostiteljstvo)	5.939	5.950	563	541
J Informacije i komunikacije	7.399	7.634	1.222	1235
K Finansijske djelatnosti i djelatnosti osiguranja	5.569	5.495	1.532	1550
L Poslovanje nekretninama	949	1.226	957	926
M Stručne, naučne i tehničke djelatnosti	6.867	6.989	1.021	1020
N Administrativne i pomoćne uslužne djelatnosti	2.881	4.330	647	510
O Javna uprava i odbrana; obavezno socijalno osiguranje.	15.443	15.767	1.363	1367
P Obrazovanje	9.948	10.062	1.018	1032
Q Djelatnosti zdravstvene i socijalne zaštite	9.100	9.475	1.106	1124
R Umjetnost, zabava i rekreacija	1.752	1.700	947	959
S Ostale uslužne djelatnosti	2.724	2.648	1.173	1187
0C Neraspoređeno po djelatnostima KD	-	-	-	-

ZAPOSLENOST I PLAĆE PO OPĆINAMA

	Prosječan broj zaposlenih		Prosječna neto plaća u KM	
	2014	2015	2014	2015
UKUPNO	**125.184**	**126.609**	**1.036**	**1.024**
Centar Sarajevo	40.603	39.851	1.230	1.234
Hadžići	4.270	4.006	819	827
Ilidža	17.548	16.862	777	823
Ilijaš	2.454	3.299	683	645
Novi Grad Sarajevo	22.684	24.452	918	863
Novo Sarajevo	23.312	23.660	1.100	1.087
Stari Grad Sarajevo	9.828	9.715	998	1.000
Trnovo	297	310	809	813
Vogošća	4.188	4.454	779	772

NEZAPOSLENE OSOBE PREMA STRUČNOJ SPREMI, stanje decembar/prosinac

Općine	Ukupno	VSS	VŠS	SSS	NSS	VKV	KV	PKV	NKV
2011	**69.842**	**6.689**	**884**	**20.024**	**413**	**441**	**19.199**	**458**	**21.734**
2012	**73.018**	**7.956**	**883**	**21.261**	**419**	**445**	**19.979**	**445**	**21.630**
2013	**72.493**	**8.331**	**901**	**21.411**	**380**	**451**	**19.557**	**422**	**21.040**
2014	**71.415**	**8.224**	**852**	**21.565**	**354**	**391**	**19.582**	**381**	**20.066**
2015	**72.545**	**9.306**	**825**	**22.582**	**349**	**367**	**19.297**	**366**	**19.453**
Centar Sarajevo	7.999	1.663	141	2.679	44	34	1.737	39	1.662
Hadžići	5.745	319	26	1.483	2	14	1.873	18	2.010
Ilidža	11.927	1.231	123	3.700	64	73	3.277	97	3.362
Ilijaš	5.408	299	18	1.250	20	20	1.605	36	2.160
Novi Grad Sarajevo	20.210	2.534	228	6.442	105	97	5.479	92	5.233
Novo Sarajevo	8.725	1.817	164	3.069	58	49	1.938	36	1.594
Stari Grad Sarajevo	6.482	853	74	2.245	36	49	1.710	25	1.490
Trnovo	494	23	5	107	1	4	125	-	229
Vogošća	5.555	567	46	1.607	19	27	1.553	23	1.713

Podaci o nezaposlenosti preuzeti su od Federalnog zavoda za zapošljavanje.

ISPLATE ZA INVESTICIJE PO OSNOVNIM IZVORIMA FINANSIRANJA/FINANCIRANJA I DJELATNOSTI INVESTITORA U 2014. GODINI - ORGANIZACIONI PRINCIP

000 KM

	Djelatnost investitora	Ukupno	Iz sopstv-enih sreds-tava	Iz udruž-enih sreds-tava	Iskoriš-teni finans./ financ. krediti	Finans. /financ. lizing	Iz sreds-tava fondova i budžeta/ prorač-una	Iz ostalih izvora
	UKUPNO	**1.060.114**	**738.576**	**88.839**	**118.851**	**20.153**	**19.685**	**74.011**
	Pravne osobe-ukupno	**1.055.519**	**736.296**	**88.839**	**116.671**	**20.153**	**19.685**	**73.876**
A	Poljoprivreda, šumar. i ribolov	3.072	2.256	-	762	-	54	-
B	Vađenje ruda i kamena	401	401	-	-	-	-	-
C	Prerađivačka industrija	78.730	60.377	7.093	8.463	1.576	23	1.198
D	Proizvodnja i snabdijevanje/ opskrba elektr. energijom, plinom, parom i klimatizacija	121.332	116.406	-	53	-	8	4.865
E	Snabdijevanje/opskrba vodom; uklanjanje otpadnih voda, upravljanje otpadom te djelatnosti sanacije okoliša	11.116	2.436	-	942	124	1.523	6.090
F	Građevinarstvo	40.104	29.057	-	8.198	1.460	80	1.309
G	Trgovina na veliko i na malo; popravak motor.vozila i motoc.	152.455	103.365	1.863	33.919	6.823	22	6.463
H	Prijevoz i skladištenje	37.123	19.319	227	12.783	4.206	100	487
I	Djelatnosti pružanja smještaja te pripreme i uslužb. hrane (hotelijerstvo i ugostiteljstvo)	14.349	9.552	150	3.713	455	106	372
J	Informacije i komunikacije	186.285	151.645	-	5.497	1.110	29	28.004
K	Finansijske/Financijske djelatnosti i djelatnosti osigur.	66.546	64.823	-	1.490	160	69	4
L	Poslovanje nekretninama	112.415	26.162	66.247	19.954	37	-	15
M	Stručne, naučne/znanstvene i tehničke djelatnosti	57.879	27.789	5.214	14.862	1.181	8.685	147
N	Administrativne i pomoćne uslužne djelatnosti	16.734	13.536	18	701	2.427	20	31
O	Javna uprava i odbrana/ obrana; obavezno/obvezno socijalno osiguranje	102.261	82.666	102	18	-	1.001	18.474
P	Obrazovanje	9.822	6.672	40	1.138	65	168	1.739
Q	Djelatnosti zdravstvene i socijalne zaštite/skrbi	30.037	13.759	6.183	1.680	367	6.746	1.301
R	Umjetnost, zabava i rekreacija	5.914	2.917	7	2.451	18	302	219
S	Ostale uslužne djelatnosti	8.946	3.157	1.695	47	142	748	3.157
T	Djelatnosti domaćinstava kao poslodavaca	-	-	-	-	-	-	-
U	Djelatnosti vanteritorijalnih organizacija i tijela	-	-	-	-	-	-	-
	Poljoprivr. gazdinstva - ukupno	**4.595**	**2.280**	**-**	**2.180**	**-**	**-**	**135**

OSTVARENE INVESTICIJE U NOVA STALNA SREDSTVA PO NAMJENI ULAGANJA I TEHNIČKOJ STRUKTURI U 2014.GODINI (PRINCIP ČISTIH DJELATNOSTI)

000 KM

Namjena ulaganja	Ukupno	Materijalna stalna sredstva			Nematerijalna stalna sredstva	Troškovi prijenosa vlasniš-tva
		građevinski radovi	strojevi, oprema i transportna sredstva	ostala materijalna stalna sredstva		
UKUPNO	**1.111.941**	**685.501**	**382.526**	**3.064**	**39.796**	**1.054**
Pravne osobe-ukupno	**1.107.346**	**684.203**	**381.881**	**412**	**39.796**	**1.054**
A Poljoprivreda, šumarstvo i ribolov	2.148	1.438	520	189	-	-
B Vađenje ruda i kamena	114	-	113	-	1	-
C Prerađivačka industrija	64.163	22.860	37.603	-	3.695	5
D Proizvodnja i snabdijevanje/ opskrba električnom energijom, plinom, parom i klimatizacija	33.780	16.321	15.911	-	1.536	12
E Snabdijevanje/opskrba vodom; uklanjanje otpadnih voda, upravljanje otpadom te djelatnosti sanacije okoliša	9.914	7.508	2.399	-	7	1
F Građevinarstvo	329.431	315.638	12.775	30	783	206
G Trgovina na veliko i na malo; popravak	114.476	45.379	66.955	1	1.829	313
H Prijevoz i skladištenje	24.682	5.286	18.232	-	1.163	-
I Djelatnosti pružanja smještaja te pripreme i usluživanja hrane (hotelijerstvo i ugostiteljstvo)	56.765	48.276	8.149	-	199	140
J Informacije i komunikacije	143.950	30.706	106.446	-	6.798	-
K Finansijske/Financijske djelatnosti i djelatnosti osigur.	59.235	21.841	28.660	-	8.735	-
L Poslovanje nekretninama	94.434	91.747	2.150	-	353	184
M Stručne, naučne/znanstvene i tehničke djelatnosti	21.413	8.608	11.214	2	1.509	80
N Administrativne i pomoćne uslužne djelatnosti	11.295	476	7.413	20	3.313	73
O Javna uprava i odbrana/obrana; obavezno/obvezno socijal.osigur.	83.806	37.810	36.650	147	9.200	-
P Obrazovanje	10.973	5.385	5.514	-	74	-
Q Djelatnosti zdravstvene i socijalne zaštite/skrbi	33.716	18.085	15.440	-	191	-
R Umjetnost, zabava i rekreacija	6.611	3.828	2.479	9	295	-
S Ostale uslužne djelatnosti	6.439	3.011	3.258	14	115	41
T Djelatnosti domaćinstava kao poslodavaca	-	-	-	-	-	-
U Djelatnosti vanteritorijalnih organizacija i tijela	-	-	-	-	-	-
Poljoprivredna gazdinstva -ukupno	**4.595**	**1.298**	**645**	**2.652**	**-**	**-**

OSTVARENI PRINOSI USJEVA I VOĆA

Usjevi	2013			2014			2015		
	Požnje-vena površina u ha	Prinos, tona		Požnje-vena površina u ha	Prinos		Požnje-vena površina u ha	Prinos	
		ukupno	po ha		ukupno	po ha		ukupno	po ha
Pšenica	140	520	3,7	136	457	3,4	134	432	3,2
Raž	60	189	3,1	57	193	3,4	61	237	3,9
Ječam	187	527	2,8	190	521	2,7	183	511	2,8
Zob	111	326	2,9	122	329	2,7	115	316	2,7
Kukuruz - zrno	223	664	2,7	206	598	2,9	209	646	3,1
Krompir/Krumpir	1.116	12.045	10,8	1.086	7.383	6,8	1.084	9.146	8,4
Mrkva	99	741	7,0	91	690	7,6	84	613	7,3
Crni luk	327	1.823	5,6	293	1.741	5,9	280	1.896	6,8
Bijeli luk/Češnjak	53	245	4,6	53	207	3,9	53	232	4,4
Grah - zrno	189	486	2,6	178	388	2,2	180	450	2,5
Grašak - zrno	49	128	2,6	56	121	2,2	49	119	2,4
Kupus	220	2.085	9,5	208	1.666	8,0	198	1.488	7,5
Paradajz/Rajčica	117	821	7,0	102	574	5,6	100	650	6,5
Paprika zelena	65	504	7,8	58	386	6,6	56	362	6,5
Krastavac	60	492	8,2	56	692	7,0	64	389	6,1
Djetelina- sijeno	225	762	3,4	228	912	4,0	222	802	3,6
Lucerka/Lucerna	310	1.430	4,6	307	1.639	5,3	230	780	3,4
Kukuruz zeleni	349	9.824	28,1	348	10.322	29,7	175	2.887	16,5
Stočna repa	176	2.463	14,0	174	2.919	16,8	171	2.301	13,5
Travno - djet. smjesa	807	2.527	3,1	788	3.000	3,8	765	2.710	3,5

Voće	2013			2014			2015		
	Broj rodnih stabala	Prinos		Broj rodnih stabala	Prinos		Broj rodnih stabala	Prinos	
		ukupno tona	kg po stablu		ukupno tona	kg po stablu		ukupno tona	kg po stablu
Trešnje	44.750	527	11,8	39.930	208	5,2	40.350	360	8,9
Višnje	41.955	363	8,7	38.345	154	4,0	38.780	253	6,5
Kajsije	2.415	9	3,6	2.465	6	2,5	2.695	9	3,4
Jabuke	223.417	2.554	11,4	228.122	1.135	5,0	234.547	3.132	13,4
Kruške	181.511	1.001	10,5	184.651	752	4,1	187.051	2.055	11,0
Dunje	17.180	62	8,1	18.640	37	2,0	19.220	215	11,2
Šljive	293.739	2.187	7,4	299.499	580	1,9	301.989	2.073	6,9
Breskve	2.588	15	5,8	2.710	6	2,2	2.900	13	4,3
Orasi	22.075	180	8,2	23.445	48	2,0	24.050	552	23,0

BROJNO STANJE STOKE I STOČNA PROIZVODNJA

	2010	2011	2012	2013	2014	2015
Brojno stanje stoke na kraju godine						
Goveda	10.279	9.893	9.677	9.303	9.726	10.934
Krave i steone junice	8.394	7.814	6.899	7.250	6.993	7.501
Ovce	39.046	36.987	35.746	36.410	38.240	37.490
Ovce za priplod	27.699	27.941	26.797	27.200	28.690	28.244
Svinje	298	290	291	299	335	319
Krmače i suprasne nazimice	62	79	96	100	112	103
Konji	364	364	368	351	372	337
Kobile i ždrebne omice	56	121	103	96	128	119
Perad (u hilj./tis. grla)	637	659	747	873	1.089	1.281
Koke nesilice (u hilj../tis. grla)	104	96	93	120	137	191
Koze	1.793	1.644	1.517	1.760	2.091	2.132
Košnice pčela	13.195	13.063	11.708	13.110	13.696	14.654
Proizvodnja mlijeka, vune, jaja i meda						
Broj muženih krava	7.001	6.650	6.398	6.193	6.046	5.859
Kravlje mlijeko (hilj./tis. litara)	21.569	21.095	20.078	19.598	20.796	23.964
Po muženoj kravi (litara)	3.081	3.172	3.138	3.165	3.438	4.090
Broj muženih ovaca	8.878	9.593	10.484	10.470	11.145	11.952
Ovčije mlijeko (hilj./tis. litara)	293	307	325	345	364	674
Po muženoj ovci (litara)	33	32	31	33	33	56
Broj muženih koza	1.007	1.006	916	1.000	1.253	1.224
Kozije mlijeko (hilj./tis. litara)	257	175	142	171	181	235
Po muženoj kozi (litara)	255	174	155	171	145	192
Broj striženih ovaca	25.000	25.294	25.555	25.280	28.930	29.110
Vuna (tona)	45	43	46	46	54	50
Po ovci (kilograma)	1,8	1,7	1,8	1,8	1,9	1,7
Broj kokoši nosilica (hilj./tis.)	96	95	113	103	116	170
Jaja (hilj./tis. komada)	17.288	14.309	16.442	18.315	19.631	28.958
Po kokoši (komada)	180	150	145	177	169	170
Med (tona)	84	96	101	152	65	172
Po košnici (kilograma)	6,4	7,4	8,6	11,6	4,8	11,8

PROIZVODNJA I PRODAJA ŠUMSKIH SORTIMENATA

u hilj./tis. m³

	Proizvodnja					Prodaja				
	2011	2012	2013	2014	2015	2011	2012	2013	2014	2015
UKUPNO	**128**	**145**	**142**	**136**	**143**	**126**	**148**	**138**	**140**	**144**
Trupci četinara/četinjača	45	48	54	53	61	45	48	51	55	63
Jamsko drvo četinara/četinjača	5	6	7	8	9	6	7	9	9	11
Ostalo dugo drvo četinara/četinjača	1	0	0	0	0	1	0	0	0	0
Prostorno drvo četinara/četinjača	13	13	17	23	22	13	12	14	20	20
Trupci lišćara/listača	14	11	11	12	12	15	15	13	15	14
Jamsko drvo lišćara/listača	-	-	-	-	-	-	-	-	-	-
Ostalo dugo drvo lišćara/listača	-	-	-	-	-	-	-	-	-	-
Prostorno drvo lišćara/listača	-	-	-	-	-	-	-	-	0	-
Ogrjevno drvo četinara/četinjača	0	0	0	0	1	0	0	0	2	2
Ogrevno drvo lišćara/listača	51	67	53	40	37	46	65	50	38	35
Ostalo grubo obrađeno drvo[+/]	-	-	-	-	-	-	-	-	0	-

[+/] Uključuje sitno tehničko drvo, cijepane drvene motke i kolje

Proizvodnja i prodaja šumskih sortimenata

u hilj./ tis. m³

INDEKSI OBIMA INDUSTRIJSKE PROIZVODNJE - PREMA GLAVNIM INDUSTRIJSKIM GRUPACIJAMA I PODRUČJIMA KD BiH 2010

		2013/2012	2014/2013	2015/2014
INDUSTRIJA - UKUPNO		**99,3**	**99,2**	**98,2**
PREMA GLAVNIM INDUSTRIJSKIM GRUPACIJAMA				
AI	Intermedijarni proizvodi	100,2	124,9	98,2
AE	Energija	86,7	90,8	106,8
BB	Kapitalni proizvodi	137,1	99,3	95,5
CD	Trajni proizvodi za široku potrošnju	85,0	84,5	73,4
CN	Netrajni proizvodi za široku potrošnju	95,2	99,1	97,1
PREMA PODRUČJIMA I OBLASTIMA KD-a				
B	**VAĐENJE RUDA I KAMENA**	**-**	**39,0**	**23,9**
08	Vađenje ostalih ruda i kamena	-	39,0	23,9
C	**PRERAĐIVAČKA INDUSTRIJA**	**100,3**	**101,7**	**96,4**
10	Proizvodnja prehrambenih proizvoda	-	107,0	106,0
11	Proizvodnja pića	-	90,8	98,9
12	Proizvodnja duhanskih proizvoda	-	88,7	79,8
14	Proizvodnja odjeće	-	113,8	103,3
15	Proizvodnja kože i srodnih proizvoda	-	95,5	98,0
16	Prerada drva i proizv. od drva i pluta osim namješ. proizv.predmeta od slame i pletarskih materijala	-	139,4	89,5
18	Štampanje i umnožavanje snimljenih zapisa	-	90,2	117,4
19	Proizvodnja koksa i rafiniranih naftnih proizvoda	-	78,1	61,2
20	Proizvodnja kemikalija i kemiskih proizvoda	-	100,5	98,5
21	Proizvodnja osnovnih farmaceutskih proizvoda i preparata	-	107,1	94,3
22	Proizvodnja proizvoda od gume i plastičnih masa	-	130,4	96,8
23	Proizvodnja ostalih nemetalnih mineranih proizvoda	-	131,5	100,1
24	Proizvodnja baznih metala	-	17,6	263,2
25	Proizv.gotovih metal.proizvoda osim mašina i opreme	-	106,7	117,3
26	Proizvodnja računara te elektičnih i optičkih proizvoda	-	70,9	69,2
27	Proizvodnja elektične opreme	-	137,3	84,7
28	Proizvodnja mašina i uređaja, d.n.	-	82,6	74,5
29	Proizvodnja motornih vozila,prikolica i poluprikolica	-	106,5	79,0
31	Proizvodnja namještaja	-	84,4	73,4
32	Ostala prerađivačka industrija	-	77,2	110,6
33	Popravak i instaliranje mašina i opreme	-	134,8	177,1
D	**PROIZV.SNABDIJEVANJE/OPSKRBA ELEKTR. ENERGIJOM,GASOM/PLINOM I VODOM**	**86,9**	**90,8**	**106,8**
35	Proizvodnja i snabdjevanje elektič.energijom i plinom (osim proizvodnje i snabd. parom i klimatizacija)	86,9	90,8	106,8

GRAĐEVINARSTVO

VRIJEDNOST IZVRŠENIH GRAĐEVINSKIH RADOVA

hilj.KM

	2013			2014		
	Ukupno	Visoko-gradnja	Nisko-gradnja	Ukupno	Visoko-gradnja	Nisko-gradnja
Ukupno	**164.272**	**83.230**	**81.042**	**192.130**	**91.819**	**100.311**
Centar Sarajevo	25.752	19.673	6.079	26.752	19.629	7.123
Hadžići	17.560	184	17.376	45.365	9.728	35.637
Ilidža	42.606	28.592	14.014	43.508	22.905	20.603
Ilijaš	3.041	1.439	1.602	3.558	1.960	1.598
Novi Grad Sarajevo	29.396	12.302	17.094	26.275	12.735	13.540
Novo Sarajevo	28.643	7.866	20.777	26.771	10.370	16.401
Stari Grad Sarajevo	9.776	7.422	2.354	10.885	8.078	2.807
Vogošća	7.498	5.752	1.746	9.016	6.414	2.602

Vrijednost izvršenih građevinskih radova, hilj.KM

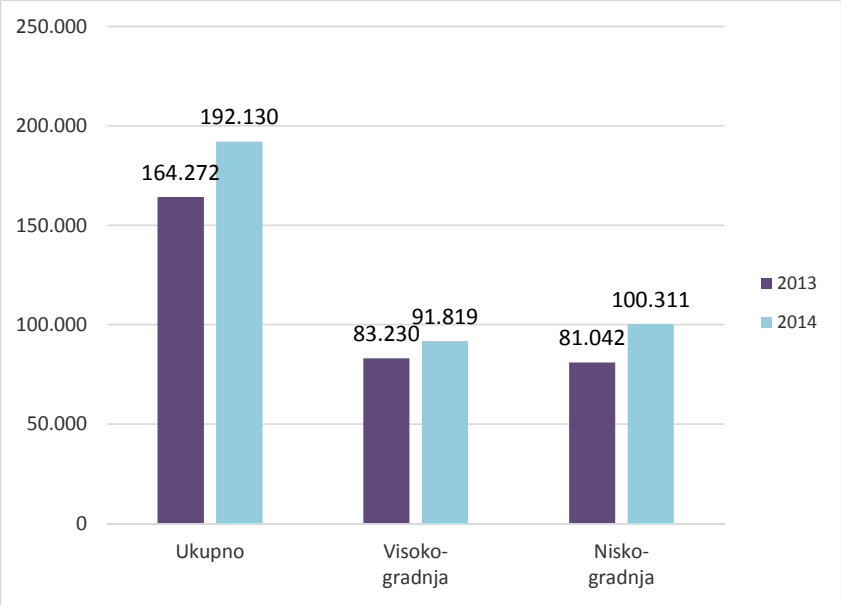

PRIJEVOZ PUTNIKA I ROBE

	2011	2012	2013	2014	2015
CESTOVNI PRIJEVOZ ROBE					
Pređeni kilometri vozila, u hilj./tis.	5.832	6.462	6.272	4.466	5.103
Prevezeno tona robe, u hilj./tis.	63	81	73	31	32
Tonski kilometri, u hilj./tis.	25.036	41.489	45.951	28.062	32.548
CESTOVNI PRIJEVOZ PUTNIKA					
Pređeni kilometri vozila, u hilj./tis.	9.063	11.363	12.252	12.248	12.297
Prevezeni putnici, u hilj./tis.	2.192	2.491	2.567	2.555	2.545
Putnički kilometri, u hilj./tis.	330.275	266.561	271.198	271.979	277.669
GRADSKO - PRIGRADSKI PRIJEVOZ					
Pređeni kilometri ukupno, u hilj./tis.	14.910	12.726	12.503	12.061	11.949
Tramvaji	2.782	2.376	2.318	2.318	2.291
Autobusi	9.973	8.469	8.504	8.247	8.155
Trolejbusi	2.155	1.881	1.681	1.496	1.503
Prevezeni putnici, u hilj./tis.	112.966	108.090	98.927	96.465	95.876
Tramvaji	48.136	47.193	42.734	42.857	42.844
Autobusi	45.865	42.507	39.386	37.146	36.563
Trolejbusi	18.965	18.390	16.807	16.462	16.469

REGISTRIRANA CESTOVNA MOTORNA I PRIKLJUČNA VOZILA PREMA GODINAMA STAROSTI

Starost vozila	Ukupno	Putnička vozila	Autobusi	Teretna vozila	Motocikli	Kombin-irana	Ostala vozila
2014							
Ukupno	**130.347**	**117.116**	**455**	**10.906**	**1.164**	**287**	**419**
do 1 godine	2.185	1.645	6	426	74	10	24
1-2	2.535	2.135	8	290	60	6	36
3-5	11.965	10.295	40	1.366	146	27	91
6-10	29.771	25.422	124	3.573	466	50	136
11-15	43.515	40.537	97	2.594	208	51	28
15+	40.376	37.082	180	2.657	210	143	104
2015							
Ukupno	**134.301**	**120.981**	**445**	**11.338**	**1.153**	**185**	**199**
do 1 godine	2.238	1.770	3	422	31	3	9
1-2	2.521	2.046	8	407	48	2	10
3-5	11.079	9.623	43	1.237	140	15	21
6-10	29.436	25.245	80	3.575	458	39	39
11-15	46.013	42.837	147	2.733	228	40	28
15+	43.014	39.460	164	2.964	248	86	92

VANJSKA TRGOVINA

IZVOZ I UVOZ, 000 KM

Izvoz		Uvoz		Saldo trgovinskog bilansa		Pokrivenost uvoza izvozom %	
2014	2015	2014	2015	2014	2015	2014	2015
917.503	**1.004.799**	**3.692.018**	**3.572.723**	**-2.774.503**	**-2.567.924**	**24,85**	**28,1**

IZVOZ I UVOZ PO PODRUCJIMA KD -PROIZVODNI PRINCIP

	Izvoz, 000 KM		Uvoz, 000 KM	
	2014	2015	2014	2015
UKUPNO	**917.503**	**1.004.799**	**3.692.018**	**3.572.723**
Poljoprivreda, šumarstvo i ribarstvo	9.403	12.699	89.605	104.421
Vađenje ruda i kamena	1.137	1.385	125.647	119.426
Prerađivačka industrija	615.910	702.633	3.419.423	3.290.052
Proiz.snabdijevanje/opskrba električ. energijom, plinom,parom i klimat.	181.410	213.199	29.146	33.305
Ostalo	109.643	74.881	28.196	25.517
Nerazvrstato po kategorijama	-	1	1	3

IZVOZ I UVOZ PO SEKTORIMA SMTK - Rev 3

	Izvoz, 000 KM		Uvoz, 000 KM	
	2014	2015	2014	2015
UKUPNO	**917.503**	**1.004.799**	**3.692.018**	**3.572.723**
Hrana i žive životinje	74.499	89.604	375.032	363.519
Pića i duhan	16.353	11.440	122.790	123.772
Sirove materije nejestive, osim goriva	149.657	118.965	30.007	26.876
Mineralna goriva, maziva i srodni proizvodi	182.049	214.174	1.063.088	898.382
Masti i ulja život. i biljnog porijekla	34	49	18.706	19.795
Kemijski proizvodi	102.696	117.126	472.741	486.179
Proizvodi razvrstani prema materijalu	77.057	63.389	426.592	447.472
Mašine/Strojevi i transportna sredstva	120.448	128.665	782.152	794.386
Razni gotovi proizvodi	194.710	261.386	400.798	412.337
Proizvodi i transakcije d.n.	-	1	112	5

IZVOZ I UVOZ PO ZEMLJAMA NAMJENE, PORIJEKLA/PODRIJETLA - TOP 10

	Izvoz, 000 KM			Uvoz, 000 KM	
	2014	2015		2014	2015
UKUPNO	**917.503**	**1.004.799**	**UKUPNO**	**3.692.018**	**3.572.723**
Njemačka	164.758	236.167	Hrvatska	925.092	759.725
Hrvatska	95.121	149.445	Njemačka	341.863	352.492
Srbija	116.101	121.848	Kina	326.847	342.963
Rusija	62.478	65.016	Srbija	309.844	331.309
Crna Gora	84.877	57..874	Italija	308.634	288.367
Slovenija	50.855	40.800	Slovenija	162.063	143.564
Mađarska	22.704	30.075	Turska	139.178	151.458
Italija	21.326	27.375	Rusija	118.516	117.350
Austrija	19.346	25.331	Austrija	91.870	101.421
Kosovo	20.216	24.801	Mađarska	98.502	81.254
Ostale zemlje	259.721	283.941	Ostale zemlje	869.609	902.820

Izvor podataka: Uprava za indirektno/neizravno oporezivanje BiH posredstvom Agencije za statistiku BiH.

Napomena: Prethodni podaci

DOLASCI I NOCENJA TURISTA PREMA VRSTAMA OBJEKATA

	DOLASCI TURISTA			NOĆENJA TURISTA		
	Ukupno	Domaći	Strani	Ukupno	Domaćih turista	Stranih turista
2013	**318.473**	**52.333**	**266.140**	**618.707**	**101.056**	**517.651**
Hoteli i sličan smještaj	306.045	50.666	255.379	595.807	98.418	497.389
Odmarališta i sl.objekti za krači odm	4.589	1.073	3.516	9.023	1.865	7.158
Kam. i pros.za kam.	6.692	541	6.151	11.534	672	10.862
Ostali smještaj	1.147	53	1.094	2.343	101	2.242
Broj ležaja	**6.876**					
2014	**301.319**	**48.276**	**253.043**	**579.553**	**90.774**	**468.779**
Hoteli i sličan smještaj	287.306	46.750	240.556	552.528	87.766	464.762
Odmarališta i slični objekti	7.787	1.198	6.589	16.614	2.507	14.107
Kampovi i prostor za kampiranje	5.130	289	4.841	8.341	439	7.902
Ostali smještaj	1.096	39	1.057	2.070	62	2.008
Broj ležaja	**7.554**					
2015	**364.116**	**56.199**	**307.917**	**692.655**	**95.492**	**597.163**
Hoteli i sličan smještaj	340.728	53.418	287.310	645.995	90.273	555.722
Odmarališta i slični objekti	14.890	1.963	12.927	31.302	3.917	27.385
Kampovi i prostor za kampiranje	5.085	224	4.861	8.276	265	8.011
Ostali smještaj	3.413	494	2.819	7.082	1.037	6.045
Broj ležaja	**6.542**					

DOLASCI I NOĆENJA TURISTA PREMA ZEMLJAMA PREBIVALIŠTA

	DOLASCI TURISTA				NOĆENJA TURISTA			
	2012	2013	2014	2015	2012	2013	2014	2015
UKUPNO	**211.751**	**266.140**	**253.043**	**307.917**	**408.439**	**517.651**	**468.779**	**597.163**
Turska	29.194	48.827	37.623	52.465	52.533	94.552	67.247	95.607
Hrvatska	36.045	43.466	35.301	38.086	60.859	74.077	60.491	63.458
Slovenija	19.186	20.786	17.341	17.117	29.849	34.037	27.532	26.631
Srbija	12.474	15.182	11.950	13.234	22.695	26.914	22.694	23.668
SAD	6.559	6.737	8.721	12.504	14.649	15.975	21.711	27.713
Njemačka	9.298	9.798	10.791	11.689	17.929	19.475	22.235	23.752
Južna Koreja	-	8.555	15.868	13.708	-	9.430	17.573	15.665
Italija	8.383	9.010	8.459	9.780	17.227	17.050	16.335	18.954
Kuvajt	-	6.596	6.505	8.961	-	30.278	25.907	32.779
Austrija	7.475	8.473	8.364	7.834	11.849	13.976	14.269	12.821
Saudijska Arabija	1.107	2.143	3.172	6.140	3.513	7.087	8.480	16.491
Poljska	4.682	5.505	4.135	6.645	6.296	8.003	6.836	8.715
Velika Britanija	3.896	5.032	5.188	6.001	8.214	11.101	11.416	13.379
Francuska	4.682	4.884	4.873	5.643	8.442	8.987	9.427	10.309
Španija	3.154	4.202	5.761	5.478	4.722	6.682	8.992	7.898
Kina	1.963	3.521	3.893	4.882	2.905	4.451	5.808	6.488
Japan	2.808	2.261	2.738	4.349	4.124	3.713	4.376	6.012
Crna Gora	2.994	3.846	3.962	4.056	6.016	7.345	7.115	7.231
Holandija/Nizozem.	2.943	3.562	3.201	3.976	6.414	8.059	7.426	8.451
Mađarska	2.873	3.518	3.225	3.670	4.699	6.622	5.306	5.978
Makedonija	2.321	3.415	2.570	3.248	5.186	6.856	5.518	6.477
Švedska	2.321	3.548	4.148	3.822	5.186	8.525	9.611	9.242
Ostale	47.393	43.273	45.254	64.629	115.132	94.456	82.474	149.444

OSNOVNO OBRAZOVANJE 2015/2016 ŠKOLSKA GODINA

	Škole		Upisani učenici		Nastavno osoblje	
	Svega	Samostalne i centralne	Svega	Učenice	Svega	Žene
KANTON SARAJEVO						
Devetogodišnje obrazovanje	88	70	35.982	17.317	2.500	1.953
Škole za djecu sa posebnim potr.	4	4	251	83	75	61
Centar Sarajevo						
Devetogodišnje obrazovanje	11	11	4.880	2.370	376	324
Škole za djecu sa posebnim potr.	1	1	35	14	13	10
Hadžići						
Devetogodišnje obrazovanje	7	3	2.153	1.036	140	106
Ilidža						
Devetogodišnje obrazovanje	13	12	6.384	3.145	421	321
Ilijaš						
Devetogodišnje obrazovanje	13	5	2.129	1.065	184	135
Novi grad Sarajevo						
Devetogodišnje obrazovanje	15	14	9.884	4.599	598	466
Škole za djecu sa posebnim potr.	1	1	32	12	21	17
Novo Sarajevo						
Devetogodišnje obrazovanje	11	11	5.492	2.667	369	279
Škole za djecu sa posebnim potr.	1	1	73	27	12	11
Stari grad Sarajevo						
Devetogodišnje obrazovanje	10	7	2.234	1.094	199	164
Škole za djecu sa posebnim potr.	1	1	111	30	29	23
Trnovo						
Devetogodišnje obrazovanje	1	1	70	42	16	12
Vogošća						
Devetogodišnje obrazovanje	7	6	2.756	1.299	197	146

SREDNJE OBRAZOVANJE

	Broj škola	Odjeljenja/ Odjeli	Učenici			Nastavno osoblje
			Svega	Učenice	Završili školu	
2011/12	35	828	20.049	9.948	3.677	1.621
2012/13	39	860	20.975	10.433	4.768	1.747
2013/14	35	812	18.767	9.338	6.969	1.687
2015[2)]	39	729	16.148	8.073	5.993	1.516
1.Gimnazije						
2011/12	...	265	6.837	3.953	1.213	...
2012/13	...	280	7.172	4.189	1.626	...
2013/14	...	267	6.505	3.826	2.905	...
2015	...	242	5.484	3.239	2.175	...
2.Tehničke i srodne škole						
2011/12	...	381	9.554	4.588	2.285[1)]	...
2012/13	...	394	10.109	4.846	2.212	...
2013/14	...	367	9.196	4.338	3.097	...
2015	...	332	7.836	3.732	2.758	...
3.Stručne/Strukovne škole						
2011/12	...	123	2.720	891	-	...
2012/13	...	125	2.735	873	711	...
2013/14	...	115	2.251	711	763	...
2015	...	98	1.908	595	807	...
4.Umjetničke škole						
2011/12	...	16	342	218	71	...
2012/13	...	16	336	211	76	...
2013/14	...	16	296	189	76	...
2015	...	15	302	191	94	...
6.Vjerske škole						
2011/12	1	16	454	240	77	29
2012/13	1	16	463	250	109	30
2013/14	1	16	461	246	108	30
2015	...	16	465	263	122	28
7.Škole sa posebnim potrebama						
2011/12	3	27	142	58	31	49
2012/13	3	29	160	64	34	44
2013/14	3	26	58	28	20	44
2015	...	26	153	53	37	48

1) Tehničke,srodne i stručne/strukovne škole ukupno.

[2)] Uključene su redovne, škole s posebnim potrebama i vjerske škole

Napomena: Podatke o broju škola nismo u mogućnosti dati za svaku vrstu škole posebno iz razloga što osim samostalnih škola imamo veći broj mješovitih škola.

VISOKO OBRAZOVANJE

		Broj visoko-školskih ustanova	Upisani studenti			
			Ukupno	Žene	Od toga redovni/ redoviti studenti	
					Ukupno	Žene
SARAJEVO	2013/14	36	33.949	19.010	27.072	15.090
	2014/15	36	34.069	19.424	27.221	15.437
	2015/16	37	34.673	19.988	28.189	16.193
UNIVERZITET SARAJEVO	2013/14	28	30.663	17.762	23.900	13.628
	2014/15	28	30.866	18.177	24.020	14.191
	2015/16	28	31.172	18.563	24.711	14.773
FAKULTETI*	2013/14	22	30.054	17.325	23.301	13.481
	2014/15	22	30.237	17.817	23.393	13.831
	2015/16	22	29.815	18.038	23.764	14.312
Prirodno-matematički	2013/14	1	2.009	1.441	1.818	1.328
fakultet	2014/15	1	2.298	1.650	2.096	1.535
	2015/16	1	2.447	1.763	2.249	1.646
Arhitektonski	2013/14	1	609	362	609	362
fakultet	2014/15	1	575	339	575	339
	2015/16	1	610	364	610	364
Građevinski fakultet	2013/14	1	868	340	868	340
	2014/15	1	845	335	845	335
	2015/16	1	825	317	824	317
Mašinski fakultet	2013/14	1	1.086	318	1.075	317
	2014/15	1	1.164	348	1.164	348
	2015/16	1	1.225	393	1.216	393
Fakultet za saobraćaj	2013/14	1	947	386	947	386
i komunikacije	2014/15	1	970	393	970	393
	2015/16	1	960	400	960	400
Elektrotehnički	2013/14	1	1.450	546	1.497	544
	2013/14	1	1.490	578	1.489	577
	2015/16	1	1.785	711	1.774	707
Medicinski	2013/14	1	895	567	894	567
	2014/15	1	879	562	879	562
	2015/16	1	892	579	891	579
Stomatološki fakultet	2013/14	1	615	381	615	381
sa klinikama	2014/15	1	692	429	691	429
	2015/16	1	755	482	754	481

VISOKO OBRAZOVANJE (nastavak)

		Broj visoko-školskih ustanova	Upisani studenti			
			Ukupno	Žene	Od toga redovni/ redoviti studenti	
					Ukupno	Žene
Farmaceutski	2013/14	1	805	666	805	666
	2014/15	1	1.005	822	1.002	819
	2015/16	1	939	778	938	778
Poljoprivredno-prehrambeni	2013/14	1	900	558	760	478
	2014/15	1	885	564	772	501
	2015/16	1	900	593	781	527
Šumarski	2013/14	1	512	169	512	169
	2014/15	1	492	184	492	184
	2015/16	1	498	188	498	188
Veterinarski	2013/14	1	474	222	474	222
	2014/15	1	449	227	449	227
	2015/16	1	423	230	423	230
Pravni	2013/14	1	2.778	1.861	1.435	984
	2014/15	1	2.710	1.803	1.315	916
	2015/16	1	2.756	1.847	1.357	940
Ekonomski	2013/14	1	3.691	2.307	2.561	1.607
	2014/15	1	3.667	2.305	2.392	1.543
	2015/16	1	3.588	2.253	2.809	1.808
Političkih nauka	2013/14	1	4.565	2.683	2.878	1.769
	2014/15	1	4.081	2.420	2.579	1.594
	2015/16	1	3.789	2.255	2.388	1.468
Filozofski	2013/14	1	3.046	2.402	2.457	1.941
	2014/15	1	3.190	2.486	2.588	2.001
	2015/16	1	3.405	2.658	2.721	2.112
Fakultet sporta i tjeles.odgoja	2013/14	1	833	158	714	134
	2014/15	1	659	133	539	106
	2015/16	1	714	165	587	131
Fakultet za kriminalistiku	2013/14	1	1.457	528	1.075	411
kriminologiju i sigurnosne studije	2014/15	1	1.354	529	1.022	411
	2015/16	1	1.184	501	895	384
Fakultet zdravstvenih studija	2013/14	1	1.089	711	620	420
	2014/15	1	1.256	835	624	432
	2015/16	1	1.391	958	615	453

VISOKO OBRAZOVANJE (nastavak)

		Broj visoko-školskih ustanova	Upisani studenti			
			Ukupno	Žene	Od toga redovni/ redoviti studenti	
					Ukupno	Žene
Pedagoški	2013/14	1	607	564	387	356
	2014/15	1	566	524	381	350
	2015/16	1	510	471	359	331
Fakultet za javnu upravu	2013/14	1	236	147	124	72
	2014/15	1	251	143	142	79
	2015/16	1	234	134	130	76
studije	2013/14	1	29	25	29	25
	2014/15	1	48	35	48	35
	2015/16	1	30	22	30	22
VJERSKI VISOKOŠKOLSKE	2013/14	3	818	155	350	99
USTANOVE	2014/15	3	711	173	340	115
	2015/16	3	757	175	350	112
Fakultet islamskih nauka	2013/14	1	690	132	222	76
	2014/15	1	585	147	214	89
	2015/16	1	636	151	229	88
Katolički Bogoslovni	2013/14	1	64	12	64	12
fakultet	2014/15	1	73	13	73	13
	2015/16	1	73	14	73	14
Franjevačka teologija	2013/14	1	64	11	64	11
	2014/15	1	53	13	53	13
	2015/16	1	48	10	48	10
AKADEMIJE	2013/14	3	609	347	599	347
	2014/15	3	629	360	627	360
	2015/16	3	600	349	597	349
Akademija likovnih umjetnosti	2013/14	1	295	171	295	171
	2014/15	1	279	158	279	158
	2015/16	1	281	165	281	165
Muzička akademija	2013/14	1	230	141	229	141
	2014/15	1	254	157	254	157
	2015/16	1	244	148	244	148
Akademija scenskih umjetnosti	2013/14	1	84	35	75	35
	2014/15	1	96	45	94	45
	2015/16	1	75	36	72	36

VISOKO OBRAZOVANJE (nastavak)

		Broj visoko-školskih ustanova	Upisani studenti			
			Ukupno	Žene	Od toga redovni/ redoviti studenti	
					Ukupno	Žene
PRIVATNE VISOKOŠKOLSKE ORGANIZACIJE						
UKUPNO	2013/14	8	3.286	1.338	3.172	1.262
	2014/15	8	3.203	1.247	3.201	1.246
	2015/16	9	3.501	1.425	3.478	2.020
INTERNACIONALNI STUDIJ	2013/14	5	2.984	1.147	2.982	1.146
	2014/15	5	3.159	1.223	3.157	1.222
	2015/16	5	3.456	1.402	3.433	1.397
Univ.saraj.škola za nauku i tehnol.	2013/14	1	283	115	282	115
	2014/15	1	306	139	305	139
	2015/16	1	334	162	332	160
Internacionalni univerzitet Saraj.	2013/14	1	1.680	554	1.680	554
	2014/15	1	1.713	590	1.711	590
	2015/16	1	1.793	659	1.792	658
INTERNACIONALNI BURCH UNIVERZITET	2013/14	3	1.021	478	1.020	477
	2014/15	3	1.140	494	1.139	493
	2015/16	3	1.284	558	1.264	556
Ekonomski fakultet	2013/14	1	212	87	212	87
	2014/15	1	264	97	264	97
	2015/16	1	345	146	340	146
Fakultet za inžinjering i informacijske studije	2013/14	1	447	164	447	164
	2014/15	1	529	194	529	194
	2015/16	1	618	230	618	230
Edukacijski fakultet	2013/14	1	362	227	361	226
	2014/15	1	347	203	346	203
	2015/16	1	321	182	306	180
Američi univerzitet Sarajevo	2013/14	1	37	19	37	19
	2014/15	1	44	24	44	24
	2015/16	1	45	23	45	23

KULTURA I UMJETNOST

POZORIŠTA / KAZALIŠTA

	Pozorišta / kazališta	Predstave	Posjetitelji	Zaposleni
2011/12	**4**	**299**	**61.996**	**333**
2013	**5**	**681**	**134.898**	**333**
2014	**5**	**472**	**93.466**	**330**
Centar Sarajevo	5	472	93.466	330

KINA

	Kina	Predstave	Posjetitelji	Zaposleni
2010	**4**	**7.277**	**317.728**	**37**
2011	**4**	**6.742**	**294.319**	**36**
2012	**3**	**6.038**	**263.552**	**44**
2013	**3**	**4.807**	**230.764**	**46**
2014	**3**	**7.270**	**242.287**	**34**
Centar Sarajevo	**1**	6.636	231.787	25
Ilijaš	**1**	10	500	**1**
Novi Grad Sarajevo	1	624	10.000	8

RADIO STANICE/POSTAJE

	Radio stanice/ postaje	Emitirani program, u satima	Govorni program, u satima	Muzički program, u satima	Zaposleni
2011	**14**	**105.890**	**56.083**	**49.807**	**245**
2012	**13**	**106.940**	**56.407**	**50.533**	**258**
2013	**15**	**71.176**	**31.259**	**39.917**	**262**
2014	**15**	**115.888**	**52.677**	**63.211**	**243**
Centar Sarajevo	4	35.223	18.341	16.882	80
Ilidža	1	6.205	2.190	4.015	6
Ilijaš	1	4.380	1.073	3.307	7
Novi Grad Sarajevo	2	17.520	12.269	5.251	112
Novo Sarajevo	3	26.280	8.664	17.616	30
Stari Grad Sarajevo	3	17.520	5.718	11.802	8
Vogošća	1	8.760	4.422	4.338	...

TV STANICE/POSTAJE

	Televiziske stanice/ postaje	Emitirani program, u satima	Govorni program, u satima	Muzički program, u satima	Zaposleni
2011	**9**	**68.859**	**60.418**	**8.441**	**939**
2012	**10**	**71.597**	**63.686**	**7.911**	**1.130**
2013	**11**	**103.692**	**90.132**	**13.560**	**1.869**
2014	**12**	**94.023**	**77.097**	**16.926**	**1.879**
Centar Sarajevo	2	15.330	13.924	1.406	221
Hadžići	1	5.110	4.451	659	7
Ilidža	1	8.760	7.163	1.597	8
Novi Grad Sarajevo	5	38.543	31.013	7.530	1.395
Novo Sarajevo	1	8.760	6.846	1.914	42
Vogošća	2	17.520	13.700	3.820	206

SOCIJALNI RAD

	2011	2012	2013	2014	2015
Broj centara za socijalni rad	9	9	9	9	1[1)]
Zaposleni u centrima - ukupno	131	131	133	128	110
Broj slučajeva obrađenih u centru					
Ukupno	33.948	32.639	31.355	29.885	26.520
žene	16.339	16.188	14.864	14.606	14.052
Broj intervencija pruženih u centru					
Ukupno	137.012	155.065	108.806	97.948	86.478
žene	65.503	65.092	45.600	45.107	36.266
Maloljetni korisnici socijalne zaštite prema kategorijama					
Ugroženi porodičnom situacijom	2.267	2.725	3.026	3.333	3.827
Sa smetnjama u duševnom ili tjelesnom razvoju	371	417	398	392	370
Sa poremećajima u ponašanju ličnosti	-	-	-	-	-
Lica sa društveno negativnim ponašanjem	3	20	25	14	4
Duševno bolesne osobe	3	2	-	4	5
U stanju različitih socijalno-zaštitnih potreba	-	-	-	-	...
Bez specifične kategorije	262	522	634	664	701
Punoljetni korisnici socijalne zaštite prema kategorijama					
Korisnici subvencioniranja troškova	2.188	2.078	2.128	1.491	1.617
Lica sa smetnjama u duševnom ili tjelesnom razvoju	1.793	1.768	1.776	1.816	1.860
S poremećajima u ponašanju ličnosti	-	-	-	-	-
Lica sa društveno negativnim ponašanjem	64	71	90	127	105
Duševno bolesne osobe	1.016	1.049	1.103	1.114	1.116
Korisnici bez dovoljno prihoda za izdržavanje	14.208	14.757	8.778	9.212	8.416
U stanju različitih socijalno-zaštitnih potreba	-	-	-	-	...
Bez specifične kategorije	7.402	8.103	7.950	9.309	9.457

1) Odnosi se na Kantonalni centar za socijalni rad, koji dostavlja podatke 9 službi za socijalnu zaštitu sa područja Kantona Sarajevo.

OPTUŽENE I OSUĐENE PUNOLJETNE I MALOLJETNE OSOBE PREMA KAZNENOM DJELU

Kaznena djela protiv	Punoljetni počinitelji				Maloljetni počinitelji			
	Kaznene prijave		Optužbe		Kaznene prijave		Optužbe	
	2014	2015	2014	2015	2014	2015	2014	2015
UKUPNO	**798**	**142**	**1.071**	**773**	**11**	**1**	**142**	**107**
Života i tijela	13	2	71	66	-	-	21	14
Slobode i prava čovjeka i građanina	46	-	36	26	-	-	4	-
Radnih odnosa	-	1	-	-	-	-	-	-
Spolne slobode i morala	-	1	3	5	-	-	-	3
Braka, porodice/obitelji i mladež	62	4	53	52	-	-	4	5
Zdravlja ljudi	40	6	183	120	-	-	9	3
Privrede/Gospodarstva, poslovanja i sigurnosti platnog prometa	43	13	8	8	-	-	2	1
Okoliša, poljoprivrede i prir.dobara	11	18	21	20	-	-	1	-
Imovine	289	29	399	272	8	1	71	64
Opće sigurnosti ljudi i imovine	14	-	20	19	-	-	4	-
Sigurnosti javnog prometa	12	2	54	41	-	-	3	1
Pravosuđa	9	7	8	7	-	-	3	3
Javnog reda i pravnog prometa	78	17	153	112	3	-	18	13
Podmićivanja i službene i druge odgovorne funkcije	157	38	24	6	-	-	-	-
Oblasti poreza	15	2	6	3	-	-	-	-
Oružanih snaga Federacije BiH	-	-	1	-	-	-	-	-
Terorizam	-	-	-	-	-	-	-	-
Čovječnosti i međunarodnog prava	-	-		-	-	-	-	-
Sistema elektronske obrade podataka	-	-	-	1	-	-	1	-
Ustavnog poretka Federacije BiH	-	-	1	-	-	-	-	-
Ostala djela	9	2	30	15	-	-	1	-

OPTUZENE PUNOLJETNE I MALOLJETNE OSOBE PREMA VRSTI ODLUKE

Vrsta odluke	Punoljetne osobe		Vrsta odluke	Maloljetne osobe	
	2014	2015		2014	2015
UKUPNO	**1.071**	**773**	**UKUPNO**	**142**	**107**
Proglašene odgovornim	953	693	Obustavljen postupak	86	89
Sporazum o priznanju krivice	24	3	Izrečena mjera	-	-
Odbačenih privatnih tužbi	-	-	sigurnosti		
Prekid postupka	1	1	Izrečena sankcija	56	18
Obustavljen postupak	7	22			
Oslobođene optužbe	58	35			
Optužba odbijena		19			
Mjere sigurnosti	-	-			
Ustupljen predmet					